

# Kapcsolóórák 16 A



Fűtés és hűtés



Kirakatok  
világítása



Parkok  
világítása



Iskolai csengők



Utca, parkoló  
világítása



12-ES  
SOROZAT



**Mechanikus kapcsolóórák**

- napi programozású\*
- heti programozású\*\*

**12.01-es típus**

- napi program
- 1 váltóérintkező 16 A
- 35,8 mm széles
- TS 35 mm-es sínre szerelhető (EN 60715)

**12.11-es típus**

- napi program
- 1 záróérintkező 16 A
- 17,5 mm széles
- TS 35 mm-es sínre szerelhető (EN 60715)

**12.31-0000-ás típus**

- napi program
- 1 váltóérintkező 16 A
- 72 x 72 mm
- homloklapra szerelhető

**12.31-0007-es típus**

- heti program
- 1 váltóérintkező 16 A
- 72 x 72 mm
- homloklapra szerelhető

- Legrövidebb kapcsolási idő:

- 1 h (12.31-0007)
- 30 min (12.01)
- 15 min (12.11 - 12.31-0000)

\* Minden napra azonos program vonatkozik

\*\* Minden egyes napra más program állítható be

Méretezések a 14. oldalon

**Érintkezők jellemzői**

Érintkezők kialakítása	1 CO (váltóérintkező)	1 NO (záróérintkező)	1 CO (váltóérintkező)
Tartós határáram/max. bekapcs. áram	A 16/—	A 16/30	A 16/—
Névleges fesz./max. kapcsolási fesz.	V AC 250/—	V AC 250/—	V AC 250/—
Max. terhelhetőség AC1 szerint	VA 4 000	VA 4 000	VA 4 000
Max. terhelhetőség AC15 (230 V AC)	VA 750	VA 420	VA 420

Megengedett érintkezőterhelés:

izzólámpa (230 V) W	2 000 (záróérintkező)	2 000	2 000
fénycső, fázisjavítással (230 V) W	750 (záróérintkező)	750	750
fénycső, fázisjavítás nélkül (230 V) W	1 000 (záróérintkező)	1 000	1 000
halogénlámpa (230 V) W	2 000 (záróérintkező)	2 000	2 000
Legkisebb kapcsolható terhelés	mW (V/mA) 1 000 (10/10)	mW (V/mA) 1 000 (10/10)	mW (V/mA) 1 000 (10/10)

Normál érintkezőanyag

	AgSnO <sub>2</sub>	AgSnO <sub>2</sub>	AgCdO
--	--------------------	--------------------	-------

**Tápfeszültség jellemzői**

Névleges feszültség (U <sub>N</sub> )	V AC (50/60 Hz) 230	V AC (50/60 Hz) 230	V AC (50/60 Hz) 120 - 230
	V DC —	V DC —	V DC —
Névleges teljesítmény AC/DC	VA (50 Hz)/W 2/—	VA (50 Hz)/W 2/—	VA (50 Hz)/W 2/—
Működési tartomány	AC (50 Hz) (0,85...1,1)U <sub>N</sub>	AC (50 Hz) (0,85...1,1)U <sub>N</sub>	AC (50 Hz) (0,85...1,1)U <sub>N</sub>
	DC —	DC —	DC —

**Műszaki adatok**

Villamos élettartam AC1-nél	ciklus 50 · 10 <sup>3</sup>	ciklus 50 · 10 <sup>3</sup>	ciklus 50 · 10 <sup>3</sup>
Kapcsolási program típusa	napi program	napi program	napi program   heti program
Kapcsolási programok száma/napi	48	96	96   24 (168/hét)
Legrövidebb kapcsolási idő	min 30	min 15	min 15   min 60
Működési pontosság	s/napi 1,5	s/napi 1,5	s/napi 1,5
Környezeti hőmérséklet-tartomány	°C -5...+50	°C -5...+50	°C -10...+50
Védettségi mód	IP 20	IP 20	IP 20

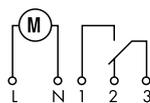
**Tanúsítványok:**



**12.01**



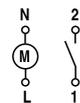
- napi program
- 1 váltóérintkező 16 A
- TS 35 mm-es sínre szerelhető (EN 60715)



**12.11**



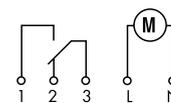
- napi program
- 1 záróérintkező 16 A
- TS 35 mm-es sínre szerelhető (EN 60715)



**12.31**



- napi és heti program
- 1 váltóérintkező 16 A
- homloklapra szerelhető



**12.51-es típus****Napi és heti programozású egycsatornás elektronikus kapcsolóórák****- Programozás hagyományosan joystickkal vagy NFC adatátvitelre képes okostelefonnal**

- Legrövidebb kapcsolási idő 30 perc
- Egyszerű napi és heti programozás

**12.81-es típus****Egycsatornás asztronómiai kapcsolóóra****- Programozás hagyományosan joystickkal vagy NFC adatátvitelre képes okostelefonnal**

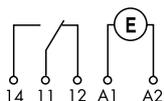
- Asztronómiai vezérlés: fénykapcsolóként működik és automatikusan BE-kapcsol, ill. KI-kapcsol napnyugtató, ill. napkeltekor
- Az asztró BE és KI időtartamon belül a kimenet egyszer KI vagy KI és BE kapcsolható
- Az alkalmazás helye az európai országok többsége esetében egyszerűen, az irányítózám megadásával állítható be
- Az asztró BE- és asztró KI-kapcsolási időpontok 10 perces lépésekben +/- 90 perccel eltolhatók a napnyugta, ill. napkelte időpontjaihoz viszonyítva

- Nyári/téli időszámítás: Európa, Ausztrália, Brazília
- 1 váltóérintkező 16 A
- LCD kijelző a beállítások és az aktuális állapot megjelenítésére
- A programozás 4 jegyű PIN kóddal védhető
- Háttérvilágítás
- Belső (elől cserélhető) elem biztosítja a beállításokhoz és programozásokhoz szükséges energiaellátást a hálózati tápfeszültség kiesése esetére
- Biztonsági leválasztás a tápfeszültség és a kimeneti érintkező között
- 35 mm széles
- TS 35 mm-es sínre szerelhető (EN 60715)
- Kadmiummentes érintkezőanyag

12.51



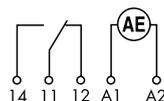
- elektronikus kapcsolóóra
- 1 váltóérintkező 16 A



12.81



- elektronikus asztronómiai kapcsolóóra
- 1 váltóérintkező 16 A



Méretrajzok a 14. oldalon

**Érintkezők jellemzői**

Érintkezők kialakítása		1 CO (váltóérintkező)	1 CO (váltóérintkező)
Tartós határáram/max. bekapcs. áram	A	16/30 (120 A - 5 ms)	16/30 (120 A - 5 ms)
Névleges fesz./max. kapcsolási fesz.	V AC	250/400	250/400
Max. terhelhetőség AC1 szerint	VA	4 000	4 000
Max. terhelhetőség AC15 (230 V AC)	VA	750	750
Megengedett érintkezőterhelés:			
izzó-/halogénlámpa (230 V)	W	2 000	2 000
fénycsövek elektronikus előtéttel (EVG)	W	1 000	1 000
fénycsövek hagyományos elektromechanikus előtéttel (KVG)	W	750	750
kompakt fénycső	W	400	400
LED (230 V AC)	W	400	400
kisfesz. halogénlámpa vagy LED+EVG <sup>(1)</sup>	W	400	400
kisfesz. halogénlámpa vagy LED+KVG <sup>(2)</sup>	W	800	800
Legkisebb kapcsolható terhelés	mW (V/mA)	1 000 (10/10)	1 000 (10/10)
Normál érintkezőanyag		AgSnO <sub>2</sub>	AgSnO <sub>2</sub>

EVG<sup>(1)</sup> = elektronikus előtét  
KVG<sup>(2)</sup> = hagyományos előtét

**Tápfeszültség jellemzői**

Névleges feszültség (U <sub>N</sub> )	V AC (50/60 Hz)	110...230	110...230
	V DC	110...230	110...230
Névleges teljesítmény AC/DC	VA (50 Hz)/W	2,8/0,9	2,8/0,9
Működési tartomány	V AC (50 Hz)	88...264	88...264
	V DC	88...264	88...264

**Műszaki adatok**

Villamos élettartam AC1-nél	ciklus	100 · 10 <sup>3</sup>	100 · 10 <sup>3</sup>
Kapcsolási programok száma/nap		48	—
Legrövidebb kapcsolási idő	min	30	—
Működési pontosság	s/nap	1	1
Környezeti hőmérséklet-tartomány	°C	-20...+50 (lásd 10. oldal, L12 ábra)	-20...+50 (lásd 10. oldal, L12 ábra)
Védettségi mód		IP 20	IP 20

**Tanúsítványok:**

**Napi és heti programozású elektronikus kapcsolóórák**

- Programozás hagyományosan joystickkal vagy NFC adatátvitelre képes okostelefonnal

**12.61-es típus**

- 1 váltóérintkező 16 A

**12.62-es típus**

- 2 váltóérintkező 16 A

• Működési példák:

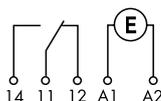
BE-kapcsolás, KI-kapcsolás

Impulzusadás: 1 s...59 min

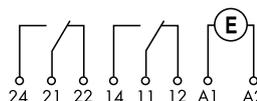
- Legrövidebb kapcsolási idő 1 perc
- Nyári/téli időszámítás: Európa, Ausztrália, Brazília
- LCD kijelző a beállítások és az aktuális állapot megjelenítésére
- A programozás 4 jegyű PIN kóddal védhető
- Háttérvilágítás
- Belső (elől cserélhető) elem biztosítja a beállításokhoz és programozásokhoz szükséges energiaellátást a hálózati tápfeszültség kiesése esetére
- Biztonsági leválasztás a tápfeszültség és a kimeneti érintkező között
- 35 mm széles
- TS 35 mm-es sínre szerelhető (EN 60715)
- Kadmiummentes érintkezőanyag



- napi és heti program
- 1 váltóérintkező 16 A
- BE-kapcsolás, KI-kapcsolás, impulzusadás



- napi és heti program
- 2 váltóérintkező 16 A
- BE-kapcsolás, KI-kapcsolás, impulzusadás



Méretrajzok a 15. oldalon

**Érintkezők jellemzői**

Érintkezők kialakítása		1 CO (váltóérintkező)	2 CO (váltóérintkező)
Tartós határáram/max. bekapcs. áram	A	16/30 (120 A - 5 ms)	16/30 (120 A - 5 ms)
Névleges fesz./max. kapcsolási fesz.	V AC	250/400	250/400
Max. terhelhetőség AC1 szerint	VA	4 000	4 000
Max. terhelhetőség AC15 (230 V AC)	VA	750	750
Megengedett érintkezőterhelés:			
izzó-/halogénlámpa (230 V)	W	2 000	2 000
fénycsövek elektronikus előtéttel (EVG)	W	1 000	1 000
fénycsövek hagyományos elektromechanikus előtéttel (KVG)	W	750	750
kompakt fénycső	W	400	400
LED (230 V AC)	W	400	400
kisfesz. halogénlámpa vagy LED+EVG <sup>(1)</sup>	W	400	400
kisfesz. halogénlámpa vagy LED+KVG <sup>(2)</sup>	W	800	800
Legkisebb kapcsolható terhelés	mW (V/mA)	1 000 (10/10)	1 000 (10/10)
Normál érintkezőanyag		AgSnO <sub>2</sub>	AgSnO <sub>2</sub>

EVG<sup>(1)</sup> = elektronikus előtét  
KVG<sup>(2)</sup> = hagyományos előtét

**Tápfeszültség jellemzői**

Névleges feszültség (U <sub>N</sub> )	V AC (50/60 Hz)	12...24	110...230	110...230
	V DC	12...24	110...230	110...230
Névleges teljesítmény AC/DC	VA (50 Hz)/W	2,8/0,9		2,8/0,9
Működési tartomány	V AC (50 Hz)	10...30	88...253	88...253
	V DC	10...30	88...253	88...253

**Műszaki adatok**

Villamos élettartam AC1-nél	ciklus	100 · 10 <sup>3</sup>	100 · 10 <sup>3</sup>
Kapcsolási program típusa		heti program	heti program
Kapcsolási programok (tárolóblokkok) száma		50	50
Legrövidebb kapcsolási idő	min	1	1
Működési pontosság	s/nap	1	1
Környezeti hőmérséklet-tartomány	°C	-20...+50 (lásd 10. oldal, L12 ábra)	-20...+50 (lásd 10. oldal, L12 ábra)
Védettségi mód		IP 20	IP 20

**Tanúsítványok:**



### Napi és heti programozású asztronómiai kapcsolóórák

- Programozás hagyományosan joystickkal vagy NFC adatátvitelre képes okostelefonnal
- Asztronómiai vezérlés: fénykapcsolóként működik és automatikusan BE-kapcsol, ill. KI-kapcsol napnyugtakor, ill. napkeltekor

#### 12.A1-es típus

- 1 váltóérintkező 16 A

#### 12.A2-es típus

- 2 váltóérintkező 16 A

#### Működési példák:

- Asztró BE-kapcsolás és asztró KI-kapcsolás
- BE-kapcsolás, KI-kapcsolás
- Impulzusadás: 1 s...59 min
- Az alkalmazás helye az európai országok többsége esetében egyszerűen, az irányítószám megadásával is beállítható
- Az asztró BE- és asztró KI-kapcsolási időpontok 1 perces lépésekben +/- 90 perccel eltolhatók a napnyugta, ill. napkelte időpontjaihoz viszonyítva
- Legrövidebb kapcsolási idő 1 perc
- Nyári/téli időszámítás: Európa, Ausztrália, Brazília
- LCD kijelző a beállítások és az aktuális állapot megjelenítésére
- A programozás 4 jegyű PIN kóddal védhető
- Háttérvilágítás
- Belső (elől cserélhető) elem biztosítja a beállításokhoz és programozásokhoz szükséges energiaellátást a hálózati tápfeszültség kiesése esetére
- Biztonsági leválasztás a tápfeszültség és a kimeneti érintkező között
- 35 mm széles
- TS 35 mm-es sínre szerelhető (EN 60715)
- Kadmiummentes érintkezőanyag

Méretrajzok a 15. oldalon

#### Érintkezők jellemzői

Érintkezők kialakítása		1 CO (váltóérintkező)	2 CO (váltóérintkező)
Tartós határáram/max. bekapcs. áram	A	16/30 (120 A - 5 ms)	16/30 (120 A - 5 ms)
Névleges fesz./max. kapcsolási fesz.	V AC	250/400	250/400
Max. terhelhetőség AC1 szerint	VA	4 000	4 000
Max. terhelhetőség AC15 (230 V AC)	VA	750	750
Megengedett érintkezőterhelés:			
izzó-/halogénlámpa (230 V)	W	2 000	2 000
fénycsövek elektronikus előtéttel	W	1 000	1 000
fénycsövek hagyományos elektromechanikus előtéttel	W	750	750
kompakt fénycső	W	400	400
LED (230 V AC)	W	400	400
kisfesz. halogénlámpa vagy LED+EVG <sup>(1)</sup>	W	400	400
kisfesz. halogénlámpa vagy LED+KVG <sup>(2)</sup>	W	800	800
Legkisebb kapcsolható terhelés	mW (V/mA)	1 000 (10/10)	1 000 (10/10)
Normál érintkezőanyag		AgSnO <sub>2</sub>	AgSnO <sub>2</sub>

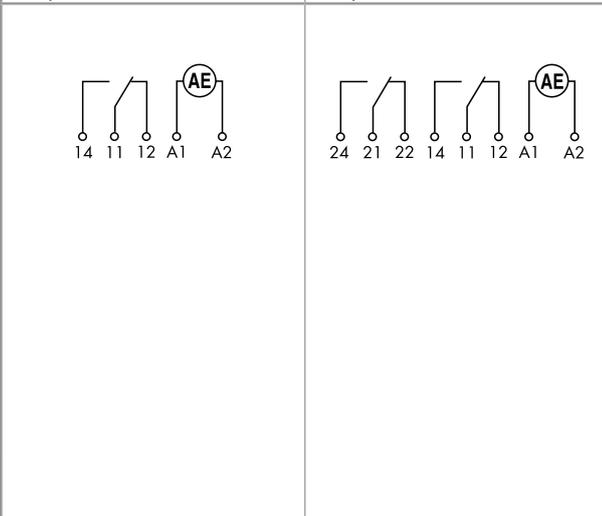
#### Tápfeszültség jellemzői

Névleges feszültség (U <sub>N</sub> )	V AC (50/60 Hz)	110...230	12...24	110...230
	V DC	110...230	12...24	110...230
Névleges teljesítmény AC/DC	VA (50 Hz)/W	2,8/0,9	2,8/0,9	2,8/0,9
Működési tartomány	V AC (50 Hz)	88...253	10...30	88...253
	V DC	88...253	10...30	88...253

#### Műszaki adatok

Villamos élettartam AC1-nél	ciklus	100 · 10 <sup>3</sup>	100 · 10 <sup>3</sup>
Kapcsolási program típusa		napi és heti program	napi és heti program
Kapcsolási programok (tárolóblokkok) száma		50	50
Legrövidebb kapcsolási idő	min	1	1
Működési pontosság	s/nap	1	1
Környezeti hőmérséklet-tartomány	°C	-20...+50 (lásd 10. oldal, L12 ábra)	-20...+50 (lásd 10. oldal, L12 ábra)
Védettségi mód		IP 20	IP 20

#### Tanúsítványok:



EVG<sup>(1)</sup> = elektronikus előtét  
KVG<sup>(2)</sup> = hagyományos előtét

**Napi és heti programozású asztronómiai kapcsolóórák**

- A kapcsolt, arra alkalmas fényforrás fényárama szabályozható, a kapcsolóra NFC adatátvitelre képes okostelefonnal programozható
- Kompatibilis 0-10 V-os vagy PWM bemenettel rendelkező tápegységekkel / előtéttekkel

**12.A4-es típus**

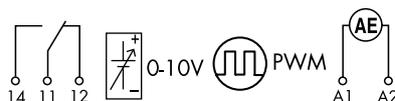
- 1 analóg kimenet: 0-10 V vagy PWM
- 1 váltóérintkező 16 A

- Működési példák:  
Asztro BE-kapcsolás és asztro KI-kapcsolás  
BE-kapcsolás, KI-kapcsolás
- Az alkalmazás helye az európai országok többsége esetében egyszerűen, az irányítószám megadásával is beállítható
- Az asztro BE- és asztro KI-kapcsolási időpontok 1 perces lépésekben +/- 90 perccel eltolhatók a napnyugta, ill. napkelte időpontjaihoz viszonyítva)
- Legrövidebb kapcsolási idő 1 perc
- Nyári/téli időszámítás: Európa, Ausztrália, Brazília
- LCD kijelző a beállítások és az aktuális állapot megjelenítésére
- A programozás 4 jegyű PIN kóddal védhető
- Háttérvilágítás
- Belső (elől cserélhető) elem biztosítja a beállításokhoz és programozásokhoz szükséges energiaellátást a hálózati tápfeszültség kiesése esetére
- Biztonsági leválasztás a tápfeszültség és a kimeneti érintkező között
- 35 mm széles
- TS 35 mm-es sínre szerelhető (EN 60715)
- Kadmiummentes érintkezőanyag

**NEW 12.A4**



- napi és heti program
- 1 analóg kimenet: 0-10 V vagy PWM
- 1 váltóérintkező 16 A



Méretrajzok a 15. oldalon

**Kimeneti jelek**

Analóg kimeneti feszültség	0-10 V, max. 10 mA
PWM kimenet félvezetőkön keresztül	max. 30 V, 20 mA

**Érintkezők jellemzői**

Érintkezők kialakítása	1 CO (váltóérintkező)
Tartós határáram/max. bekapcs. áram	A
Névleges fesz./max. kapcsolási fesz.	V AC
Max. terhelhetőség AC1 szerint	VA
Max. terhelhetőség AC15 (230 V AC)	VA
Legkisebb kapcsolható terhelés	mW (V/mA)
Normál érintkezőanyag	AgSnO <sub>2</sub>

**Tápfeszültség jellemzői**

Névleges feszültség (U <sub>N</sub> )	V AC (50/60 Hz)	110...230
	V DC	110...230
Névleges teljesítmény AC/DC	VA (50 Hz)/W	2,8/0,9
Működési tartomány	V AC (50 Hz)	90...264
	V DC	90...264

**Műszaki adatok**

Kapcsolási program típusa	napi és heti program
Kapcsolási programok (tárolóblokkok) száma	50
Legrövidebb kapcsolási idő	min
Működési pontosság	s/nap
Környezeti hőmérséklet-tartomány	°C
Védettségi mód	IP 20

**Tanúsítványok:**



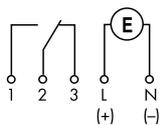
**Egycsatornás elektronikus kapcsolóórák**  
 - napi és heti programozású

12.71

**12.71-es típus**

- 1 váltóérintkező 16 A
- 17,8 mm széles
- Legrövidebb kapcsolási idő 1 perc
- Belső elem biztosítja a beállításokhoz szükséges energiaellátást a hálózati tápfeszültség kiesése esetére
- Impulzusadási funkció:  
(1...59)min + (1...59)s
- Automatikus nyári/téli időszámítás
- TS 35 mm-es sínre szerelhető (EN 60715)

- napi és heti programozású elektronikus kapcsolóóra
- 1 váltóérintkező 16 A
- 17,8 mm széles



EVG<sup>(1)</sup> = elektronikus előtét  
 KVG<sup>(2)</sup> = hagyományos előtét

Méretajzok a 14. oldalon

**Érintkezők jellemzői**

Érintkezők kialakítása	1 CO (váltóérintkező)	
Tartós határáram/max. bekapcs. áram	A	16/30
Névleges fesz./max. kapcsolási fesz.	V AC	250/—
Max. terhelhetőség AC1 szerint	VA	4 000
Max. terhelhetőség AC15 (230 V AC)	VA	420
Megengedett érintkezőterhelés:		
izzó-/halogénlámpa (230 V)	W	400
fénycsövek elektronikus előtéttel	W	100
fénycsövek hagyományos elektromechanikus előtéttel	W	100
kompakt fénycső	W	50
LED (230 V AC)	W	50
kisfesz. halogénlámpa vagy LED+EVG <sup>(1)</sup>	W	50
kisfesz. halogénlámpa vagy LED+KVG <sup>(2)</sup>	W	100
Legkisebb kapcsolható terhelés	mW (V/mA)	1 000 (10/10)
Normál érintkezőanyag	AgNi	

**Tápfeszültség jellemzői**

Névleges feszültség (U <sub>N</sub> )	V AC (50/60 Hz)	—	230
	V AC/DC	24	—
Névleges teljesítmény AC/DC	VA (50 Hz)/W	1,4/1,4	2/—
Működési tartomány	AC (50 Hz)	(0,9...1,1)U <sub>N</sub>	(0,85...1,1)U <sub>N</sub>
	DC	(0,9...1,1)U <sub>N</sub>	—

**Műszaki adatok**

Villamos élettartam AC1-nél	ciklus	50 · 10 <sup>3</sup>
Kapcsolási program típusa	napi és heti program	
Kapcsolási programok (tárolóblokkok) száma*	30	
Legrövidebb kapcsolási idő	min	1
Működési pontosság	s/nap	0,5
Környezeti hőmérséklet-tartomány	°C	-30...+55
Védettségi mód	IP 20	

**Tanúsítványok:**

\* A memória által tartalmazott kapcsolási idők több alkalommal is alkalmazhatók, például akkor, ha különböző napokhoz választották ki azokat.

## Rendelési információk

Példa: 12-es sorozat, elektronikus kapcsolóóra, 1 váltóérintkező 16 A, tápfeszültség: (110...230)V AC/DC

1 2 . 5 1 . 8 . 2 3 0 . 0 0 0 0

**Sorozat**

**Típus:**

0 = napi program, 35,8 mm széles  
 1 = napi program, 17,5 mm széles  
 3 = napi vagy heti program, 72 x 72 mm  
 5 = napi és heti program,  
 NFC-programozás, 35 mm széles  
 6 = napi és heti program,  
 NFC-programozás, 35 mm széles  
 7 = napi és heti program, 17,5 mm széles  
 8 = asztronómiai, NFC-programozás,  
 35 mm széles  
 A = asztronómiai, napi és heti program,  
 NFC-programozás, 35 mm széles

**Érintkezők kialakítása**

1 = 1 CO (váltóérintkező), 16 A  
 1 = 1 NO (záróérintkező), 16 A (csak a 12.11-es típus)  
 2 = 2 CO (váltóérintkező), 16 A  
 4 = analóg kimenet: 0-10 V vagy PWM  
 + 1 CO (váltóérintkező), 16 A

**Opció**

0 = működési tartalékkal  
 1 = működési tartalék nélkül  
 (12.11.8.230.1000-es típus)

**Névleges tápfeszültség**

024 = 24 V AC/DC (12.71-es típus)  
 024= (12...24)V AC/DC  
 (12.61, 12.A2-es típusok)  
 120 = 120 V AC  
 230 = 230 V AC  
 230 = (110...230)V AC/DC  
 (a 12.51, 12.61, 12.62,  
 12.81, 12.A1, 12.A2,  
 12.A4-es típusok esetén)

**Egyéb kialakítás**

0 = alapváltozat  
 0 = napi program (12.31-es típus)  
 7 = heti program (12.31-es típus)

**Kivitel**

0 = alapváltozat  
 1 = alapváltozat (12.A4)

**Tápfeszültség típusa**

0 = AC (50/60 Hz)/DC (12.61.0.024, 12.A2.0.024, 12.71.0.024-es típusok esetén)  
 8 = AC (50/60 Hz)  
 8 = AC (50/60 Hz)/DC (12.51, 12.81, 12.61,  
 12.62, 12.A1, 12.A2, 12.A4-es típusok esetén)

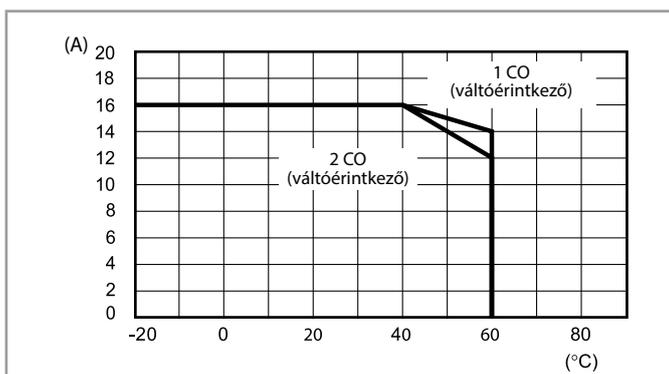
**Összes kivitel**

12.01.8.230.0000  
 12.11.8.230.0000  
 12.11.8.230.1000  
 12.31.8.230.0000 - napi program  
 12.31.8.230.0007 - heti program  
 12.51.8.230.0000  
 12.71.0.024.0000  
 12.71.8.230.0000  
 12.81.8.230.0000  
 12.61.0.024.0000  
 12.61.8.230.0000  
 12.62.8.230.0000  
 12.A1.8.230.0000  
 12.A2.0.024.0000  
 12.A2.8.230.0000  
 12.A4.8.230.0010

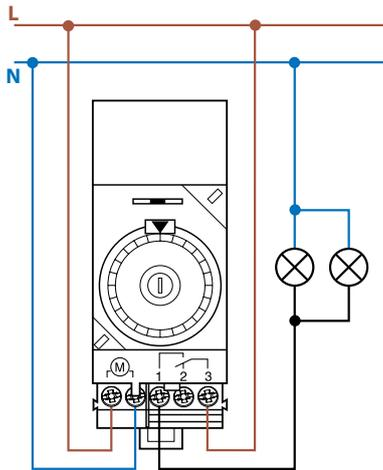
## Műszaki adatok

Szigetelési tulajdonságok		12.51, 12.61, 12.62, 12.81, 12.A1, 12.A2, A4	12.01, 12.11, 12.31, 12.71		
Dielektromos szilárdság a bemenet és a kimenet között	V AC	4 000	4 000		
Dielektromos szilárdság a nyitott érintkezők között	V AC	1 000	1 000		
Lökőfeszültség-állóság (a bemenet és a kimenet között)	kV/(1,2/50)μs	6	6		
Lökőfeszültség-állóság (a nyitott érintkezők között)	kV/(1,2/50)μs	1,5	1,5		
EMC - jellemzők					
A vizsgálat fajtája		Szabvány			
Elektrosztatikus kisülés	az érintkezőkön keresztül	EN 61000-4-2	4 kV	6 kV	
	a levegőn keresztül	EN 61000-4-2	8 kV	8 kV	
Elektromágneses HF mező (80...1 000)MHz		EN 61000-4-3	10 V/m	10 V/m	
Gyorstranziens (burst) (5/50 ns, 5 és 100 kHz)		EN 61000-4-4	4 kV	4 kV	
Lökőfeszültség (1,2/50 μs) a bemeneten (tápfeszültség csatlakozásokon)	közös módusú	EN 61000-4-5	4 kV	2 kV	
	differenciál módusú	EN 61000-4-5	4 kV	2 kV	
Nagyfrekvenciás elektromágneses tér	(0,15...80)MHz	EN 61000-4-6	10 V	10 V	
Rövid idejű feszültségletörés	70% U <sub>N</sub> , 40% U <sub>N</sub>	EN 61000-4-11	10 ciklus	10 ciklus	
Rövid idejű feszültségkimaradás		EN 61000-4-11	10 ciklus	10 ciklus	
Vezetett zavarok	(0,15...30)MHz	EN 55014	B osztály	B osztály	
Nagyfrekvenciás zavarkisugárzás	(30...1 000)MHz	EN 55014	B osztály	B osztály	
Csatlakozások adatai					
 Meghúzási nyomaték	Nm	0,8	1,2		
Max. beköthető vezeték-keresztmetszet		mm <sup>2</sup>	AWG	mm <sup>2</sup>	AWG
	tömör vezetők	1 x 6 / 2 x 4	1 x 10 / 2 x 12	1 x 6 / 2 x 4	1 x 10 / 2 x 12
	sodrott vezetők	1 x 4 / 2 x 2,5	1 x 12 / 2 x 14	1 x 6 / 2 x 2,5	1 x 10 / 2 x 14
Vezetékcsupaszítási hossz	mm	9			
Egyéb műszaki adatok					
Működési tartalék (az elem élettartama)	6 év (12.51, 12.61, 12.62, 12.81, 12.A1, 12.A2, 12.A4, 12.71)				
Elem típusa (cserélhető)	CR 2032, 3 V, 230 mAh (12.51, 12.61, 12.62, 12.81, 12.A1, 12.A2, 12.A4)				
Működési tartalék	100 h (12.01, 12.11, 12.31 - 80 h hálózati csatlakozás után)				
Hőleadás a környezet felé		12.51, 12.61, 12.81, 12.A1	12.62, 12.A2, 12.A4	12.01, 12.11, 12.31	12.71
	készenléti üzemben W	0,2	0,2	—	—
	bekapcsolva terhelőáram nélkül W	0,9	0,9	1,5	2
	tartós határáramnál W	1,5	2,1	2,5	3 (1 váltóé.)

### L 12 - Tartós határáram a környezeti hőmérséklet függvényében



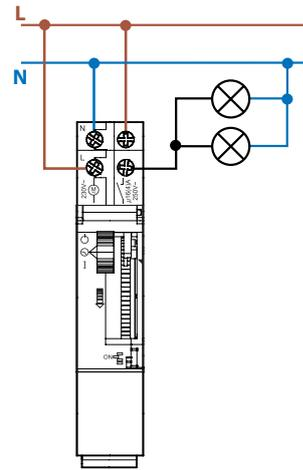
Bekötési vázlatok



**12.01-es típus**

Kapcsoló helyzete:

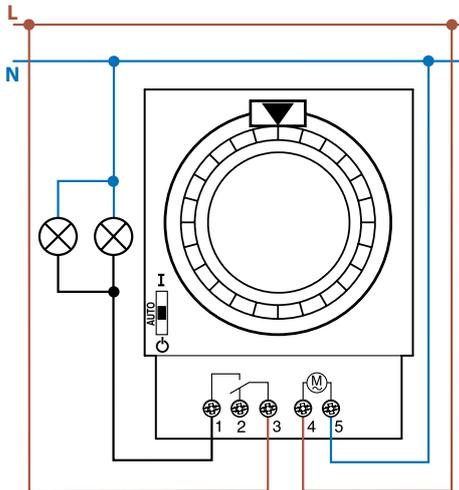
- ⊖ = Tartósan kikapcsolt
- AUTO = Automatikus üzem
- I = Tartósan bekapcsolt



**12.11-es típus**

Kapcsoló helyzete:

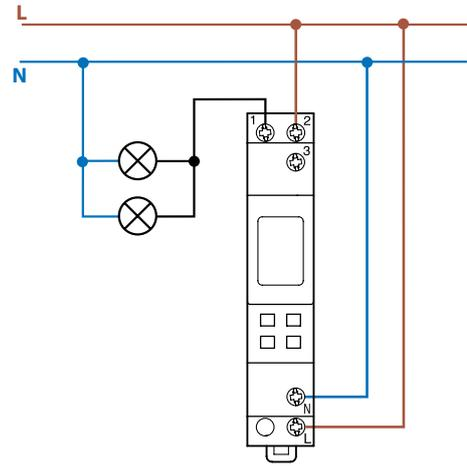
- ⊖ = Tartósan kikapcsolt
- ⊖ = Automatikus üzem
- I = Tartósan bekapcsolt



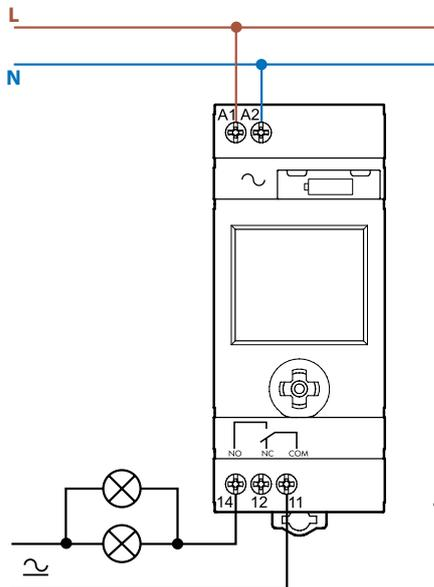
**12.31-es típus**

Kapcsoló helyzete:

- ⊖ = Tartósan kikapcsolt
- AUTO = Automatikus üzem
- I = Tartósan bekapcsolt



**12.71-es típus**

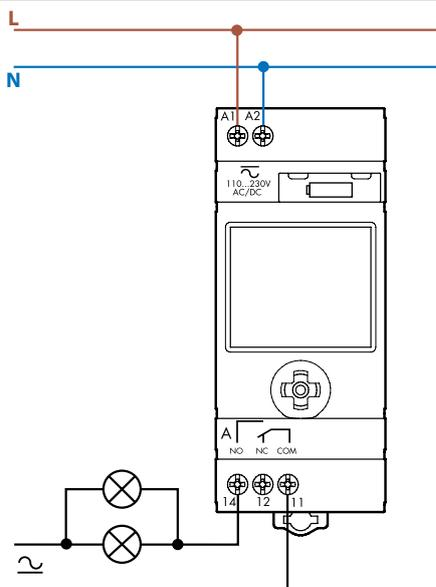


**Típusok:**

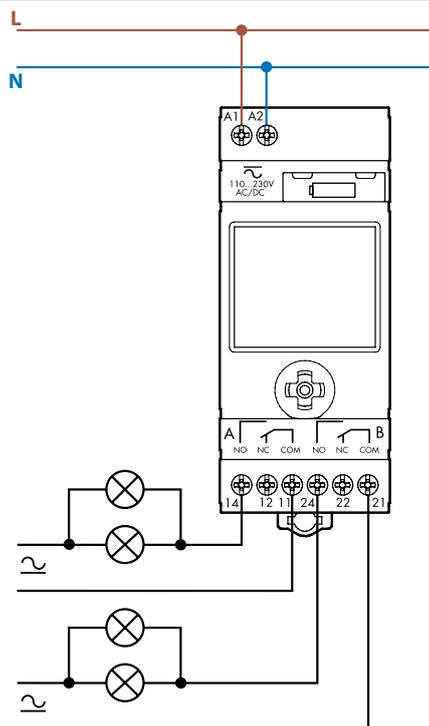
12.51

12.81

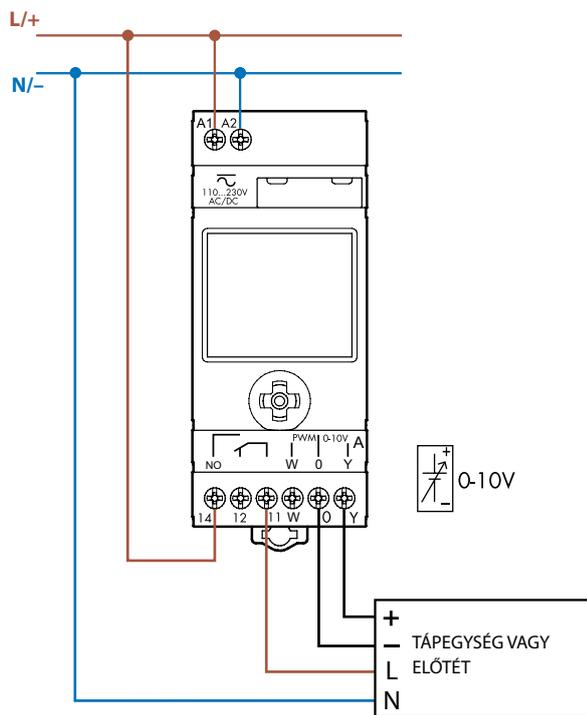
## Bekötési vázlatok



Típusok: 12.61  
12.A1

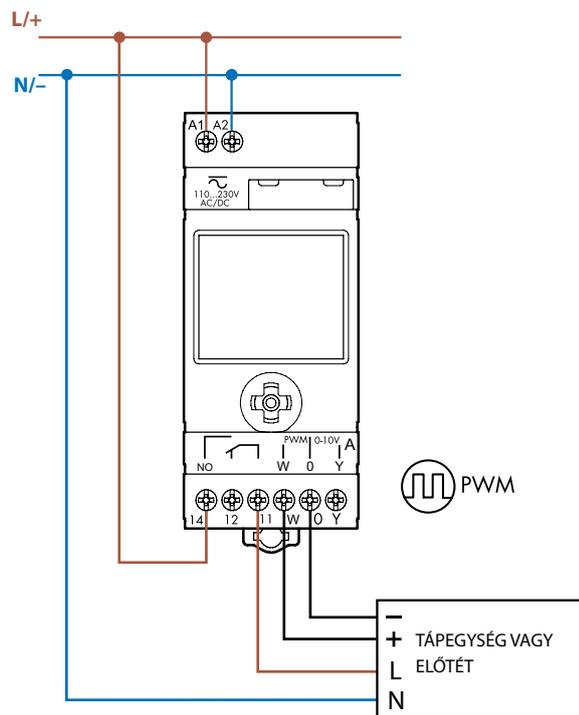


Típusok: 12.62  
12.A2



12.A4-es típus

**FIGYELMEZTETÉS:** Minden kimenet azonos beállítás alapján működik



## Kétféle programozási mód a 12.51, 12.61, 12.62, 12.81, 12.A1, 12.A2, 12.A4-es típusok esetében

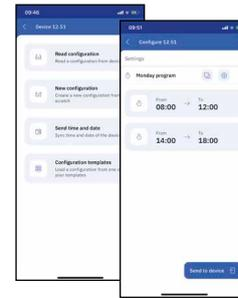
### Okostelefonnal

Programozás NFC adatátvitellel képes okostelefonnal, a FINDER Toolbox alkalmazás segítségével.



### Hagyományosan

Programozás joystickkal



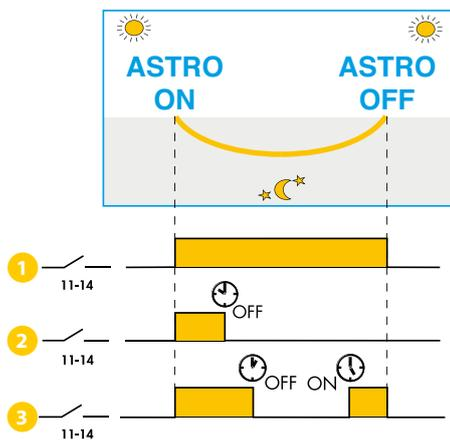
### FINDER Toolbox a programozáshoz

Miután letöltötte és telepítette a FINDER Toolbox alkalmazást, kiolvashat egy meglévő programot a készülékből vagy egyszerűen beprogramozhatja azt, egyedi adatokat változtathat meg, a beállított kapcsolási időt pedig az okostelefonjára vagy felhőbe elmentheti. Az adatok átviteléhez egyszerűen csak érintse hozzá okostelefonját a kapcsolóórához.

### FINDER Toolbox PLUS hivatkozások

A FINDER Toolbox segítségével elérhetők a Finder termékeinek műszaki adatlapjai és a Finder újdonságairól szóló tájékoztatók.

## Működési módok leírása: 12.81-es típus



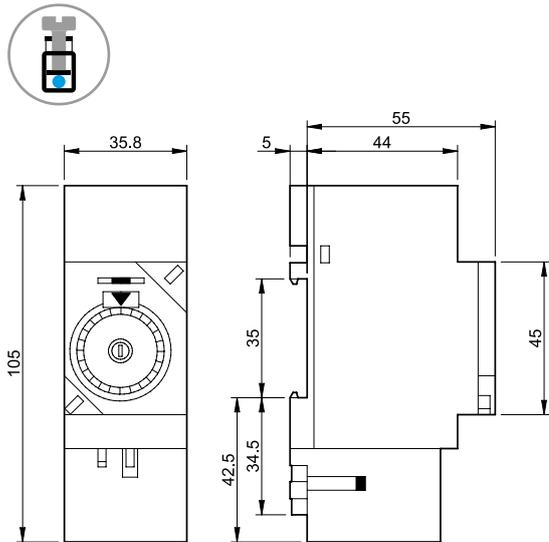
A 12.81 típusú asztronómiai kapcsolóóra működése háromféleképpen állítható be:

- 1 **BE- és KI-kapcsolás** az alkalmazás helye szerinti csillagászati napnyugta és napkelte időpontjában. Ezek az időpontok minden nap különbözőek.
- 2 **BE-kapcsolás** a csillagászati napnyugta időpontjában, KI-kapcsolás pedig a beállított  időpontban. Példa: A kirakatvilágítás napnyugtakor bekapcsol és 00:30 órákor kikapcsol, ahogyan a napnyugta utáni kikapcsolási  időt beállítottuk.
- 3 **BE-kapcsolás** a csillagászati napnyugta időpontjában. KI-kapcsolás a beállított napnyugta utáni  időpontban és BE-kapcsolás a beállított napkelte előtti  időpontban. Példa: A parkoló világítása napnyugtakor **BE-kapcsol**, 23:00 órákor pedig átmenetileg KI-kapcsol . 5:00 órákor újra bekapcsol  napkeltekor pedig véglegesen **KI-kapcsol**.\*

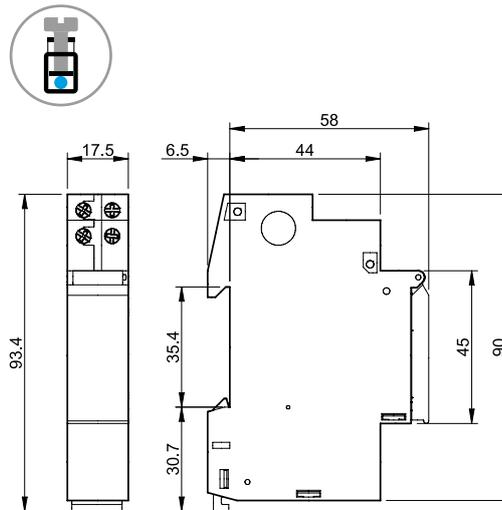
\* A nyári időszámítás idején előfordulhat, hogy a napnyugta és a napkelte közötti BE-kapcsolás ideje a csillagászati napkelte utánra esik. Ebben az esetben a csillagászati napkeltekor KI-kapcsolásnak van elsőbbsége a BE-kapcsolással szemben.

### Méretrajzok

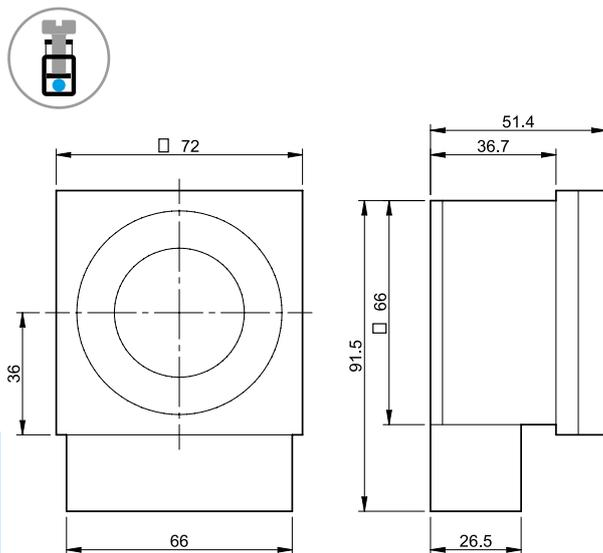
Típus: 12.01  
csavaros csatlakozás



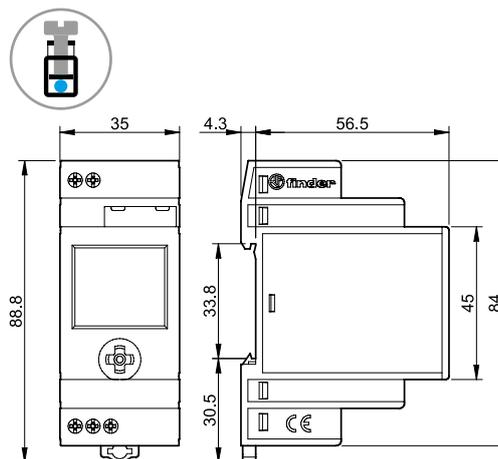
Típus: 12.11  
csavaros csatlakozás



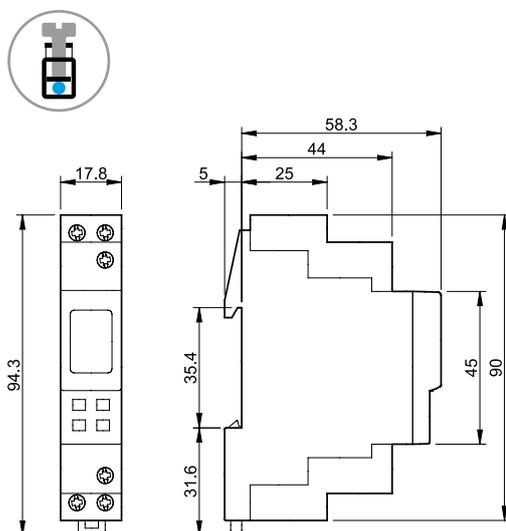
Típus: 12.31  
csavaros csatlakozás



Típusok: 12.51/12.81  
csavaros csatlakozás

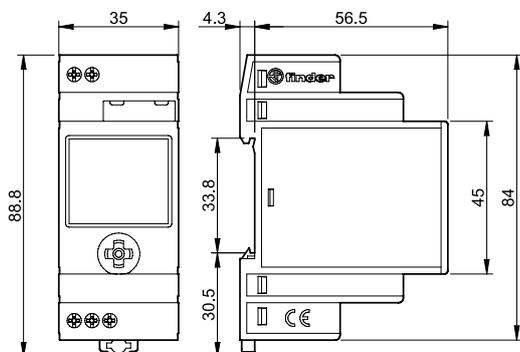


Típus: 12.71  
csavaros csatlakozás

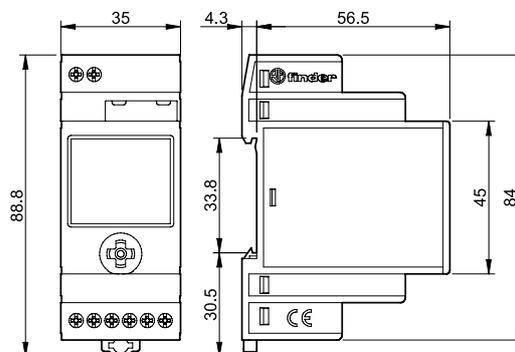


## Méretajzok

Típusok: 12.61 / 12.A1  
csavaros csatlakozás



Típusok: 12.62 / 12.A2 / 12.A4  
csavaros csatlakozás



## Elemcsere a 12.51, 12.61, 12.62, 12.81, 12.A1, 12.A2, 12.A4-es típusok esetében



### Power-Save üzemmód (energiatakarékos üzemmód)

Ha leválasztjuk a készüléket a hálózati tápfeszültségről, akkor a kapcsolóóra energiatakarékos üzemmódba vált. A beépített tartalékelem hosszú élettartama érdekében a kijelző kikapcsol, a pontos idő azonban továbbra is leolvasható.

A joystick rövid ideig tartó lenyomásával újraaktiválható a készülék, ekkor a kijelző üzemmód jelenik meg (a dugvilla szimbólum villog). A  további megnyomásával a programozási vagy a setup üzemmód érhető el. Ha 1 percig nem használjuk a joystickot, a készülék visszatér az energiatakarékos üzemmódba. A készülék setup vagy programozási üzemmódban több energiát fogyaszt, mint energiatakarékos üzemmódban, így az elem élettartama is rövidebb.

Ezen üzemmód használatakor a háttérvilágítás kikapcsol. A joystick megnyomásával kizárólag a hálózati tápfeszültség megléte esetén kapcsolható be, azonban, ha kb. 1 percig nem használjuk a joystickot, a kijelző háttérvilágítása újra kikapcsol.

Figyelem: A kimeneti relé kizárólag a tápfeszültség megléte esetén működik.



## Tartozékok a 12.51, 12.61, 12.62, 12.81, 12.A1, 12.A2, 12.A4-es típusokhoz



011.01

**Rögzítőtalp** szerelőlapra történő szereléshez, 35 mm széles

011.01

